

РЕГИСТРАЦИЯ В СИСТЕМЕ

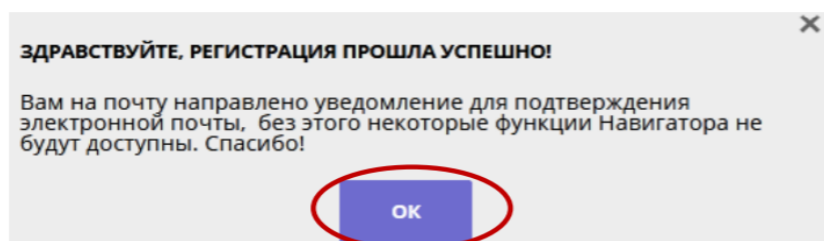
«Навигатор дополнительного образования РМЭ».

ИНСТРУКЦИЯ ДЛЯ РОДИТЕЛЕЙ.

Для зачисления обучающихся на занятия по дополнительным общеобразовательным программам на 2020-2021 учебный год, родителям (законным представителям) **НЕОБХОДИМО ЗАРЕГИСТРИРОВАТЬСЯ** в региональной информационной системе «Навигатор дополнительного образования Республики Марий Эл» (далее – Навигатор, <https://p12.навигатор.дети>) и заполнив

следующие обязательные поля (смотреть на картинке): **Обращаем внимание на важность правильного и корректного ввода личных данных, адреса электронной почты, так как в дальнейшем, именно на указанный адрес, будут приходить уведомления от Навигатора, а также данные для восстановления пароля, в случае его утери и запроса на восстановление.**

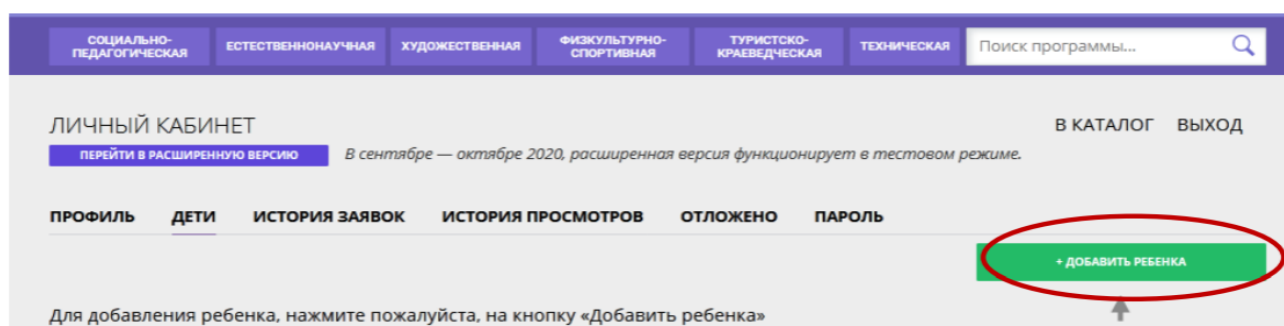
Нажать Зарегистрироваться. Если всё заполнено правильно, выйдет окно:



Нажать **ОК**.

Итогом регистрации в Навигаторе является предоставление доступа в личный кабинет родителям (законным представителям).

ЧТОБЫ ДОБАВИТЬ ДАННЫЕ О ДЕТЯХ, нужно зайти в соответствующий раздел, нажать на зеленую кнопку с надписью «**добавить ребёнка**».

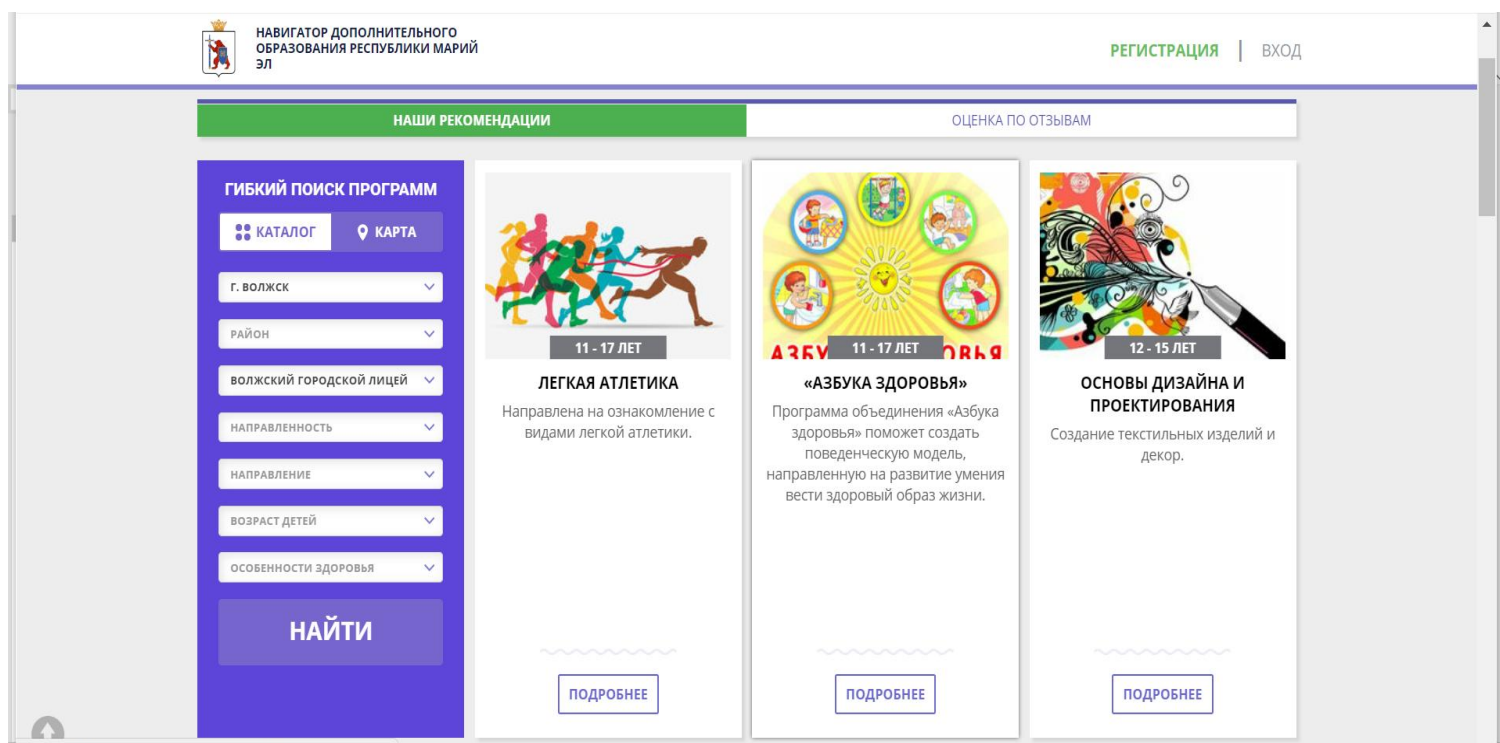


Далее заполнить открывшуюся форму. Нужно будет внести Ф.И.О., дату рождения; выбрать пол ребёнка и нажать «сохранить»:

После появления данных о детях, нажать на ссылку «**В КАТАЛОГ**». Обратите внимание – если допустили ошибку в данных ребёнка – доступна кнопка **Изменить**.

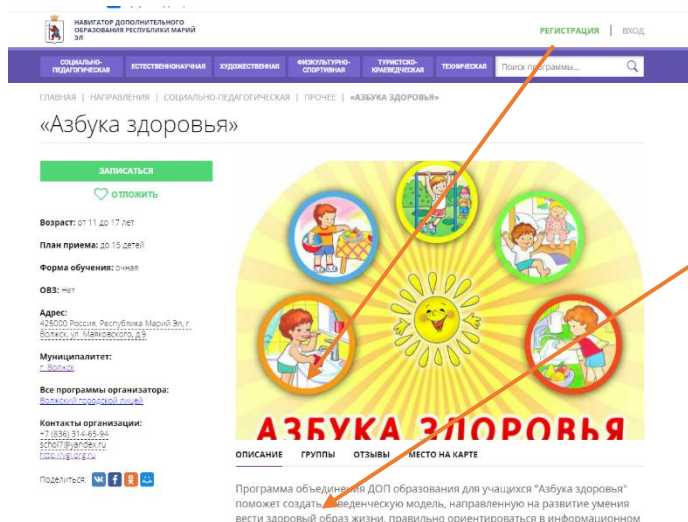
С помощью меню «ГИБКИЙ КАТАЛОГ ПРОГРАММ»(выбрать муниципалитет **г. Волжск**, необходимое учреждение , образовательную организацию, например **ВОЛЖСКИЙ ГОРОДСКОЙ ЛИЦЕЙ**) нажать **НАЙТИ** (для более узкого поиска можно указать направленность: например спортивная)

В появившемся списке найти нужную программу и нажать на ссылку **ПОДРОБНЕЕ**



Определиться с расписанием, которое удобно для Вашего ребёнка, поможет вкладка **«ГРУППА»**. Нажимаем.

Вашему вниманию открывается список групп с расписанием занятий. Выбираем подходящее расписание (прокрутите бегунок до конца страницы). Нажимаем



«ЗАПИСАТЬСЯ»

В открывшейся форме убеждаемся, что поле группа заполнено, подтверждаем запись нажимая **«ДАЛЕЕ»**:

НАВИГАТОР ДОПОЛНИТЕЛЬНОГО ОБРАЗОВАНИЯ РЕСПУБЛИКИ МАРИЙ Эл

Гаврилова Наталья Ивановна

СОЦИАЛЬНО-ПЕДАГОГИЧЕСКАЯ ЕСТЕСТВЕННОНАУЧНАЯ ХУДОЖЕСТВЕННАЯ ФИЗИКУЛЬТУРНО-СПОРТИВНАЯ ТУРИСТСКО-КРАЕВЕДЧЕСКАЯ ТЕХНИЧЕСКАЯ Поиск программы...

ГЛАВНАЯ | НАПРАВЛЕНИЯ | СОЦИАЛЬНО-ПЕДАГОГИЧЕСКАЯ | ПРОЧЕЕ | «АЗБУКА ЗДОРОВЬЯ»

ОФОРМЛЕНИЕ ЗАЯВКИ «Азбука здоровья»

ГРУППА ДАННЫЕ ДЕТЕЙ

Выберите детей, для которых необходимо создать заявку:

1. ☒ Гаврилов Михаил Дмитриевич, 03.08.2004

Если ребенка нет в списке, пожалуйста, перейдите в [личный кабинет](#) и добавьте ребенка.

НАЗАД ДАЛЕЕ

Выйдет окно с сообщением, что Ваша заявка принята, в котором необходимо нажать **«Да, понятно»**.



Личный кабинет состоит из разделов:

ПРОФИЛЬ, ДЕТИ, ИСТОРИЯ ЗАЯВОК, ИСТОРИЯ ПРОСМОТРА, ОТЛОЖЕНО и ПАРОЛЬ.

- ┌ В разделе «Профиль» можно редактировать свои данные.
- ┌ В разделе «Дети» можно добавлять и редактировать данные о детях (Ф.И.О, дату рождения). Данные будут автоматически подставляться в форму заявки на программу.
- ┌ В разделе «История заявок» можно увидеть ранее поданные заявки.

В разделе «История просмотров» отражаются просмотренные ранее программы.

В разделе «Отложено» можно увидеть все отложенные вами программы. В разделе «Пароль» можно менять пароль от учетной записи.

ПОМНИТЕ!!! Необходимо пройти по ссылке, указанной в письме (вашей действующей электронной почты), для получения полных прав для работы с системой.

Процесс подтверждения регистрации обязателен!

Текст письма:

Здравствуйте!

Пожалуйста, подтвердите получение этого письма по следующей ссылке:

<https://p12.навигатор.дети/verify>

[/email?code=9aa11256f40dcc63a4eb9b449378839451a99f79](https://p12.навигатор.дети/verify), иначе некоторые возможности будут вам недоступны.

С наилучшими пожеланиями, команда Навигатора дополнительного образования <https://p12.навигатор.дети>

Выйдет сообщение с подтверждение:

СПАСИБО! ЭЛЕКТРОННАЯ ПОЧТА ПОДТВЕРЖДЕНА.

Теперь вы можете редактировать свой профиль, оставлять заявки, отзывы и комментарии.

[Перейти в навигатор](#)

ЗАЙТИ ПОВТОРНО В НАВИГАТОР дополнительного образования <https://p12.навигатор.дети> **МОЖНО БУДЕТ ПО ЛОГИНУ И ПАРОЛЮ.**

Щёлкнуть **Вход**. В открывшейся форме ввести электронную почту, которую указывали при регистрации и пароль. Щёлкнуть по кнопке **Войти**.